

راهنمای کاربری LMS زبان آموزان



کپیتش مؤسسه آموزشی
علوم و فنون
[KFZO Affiliated]
Kish Institute of Science and Technology



با سلام و احترام خدمت زبان آموزان عزیز:


سامانه مدیریت یادگیری LMS :

سامانه ای است که مرکز آموزش های مجازی کیش از طریق آن خدمات خود از جمله: کلاسهای آنلاین، امکان ارتباط با اساتید و سایر زبان آموزان، برگزاری آزمونها، تحویل تکالیف و ... را در اختیار زبان آموزان قرار می دهد. در این راهنما نحوه ارسال تکالیف و ارتباط در تالار گفتگو را توضیح می دهیم.


نحوه ورود به LMS :

❖ وارد پروفایل خود در سامانه e.kish-ist.net شوید

https://e.kish-ist.net



سامانه خدمات الکترونیکی
موسسه علوم و فنون کیش



مؤسسه آموزش علوم و فنون کیش
وابسته به سازمان منطقه آزاد کیش

زبان آموز عزیز در قسمت نام کاربری، شماره زبان آموزی و در قسمت رمز عبور کد ملی خود را وارد نمایید.
در صورت عدم موفقیت در ورود به سیستم با مرکز خود تماس حاصل فرمایید.

نوع کاربری : ☒ زبان آموز ☐ شعبه ☐ مدرس

ورود به سامانه

.....

.....

⚠ :: جهت یادآوری رمز عبور اینجا کلیک نمایید

لطفاً از مرورگر **FireFox** یا **Internet Explorer 8** به بالا استفاده کنید. :: دانلود **Firefox** :: دانلود **Internet Explorer**

❖ وارد منوی اطلاع رسانی و تکالیف شوید.

e.kish-ist.net/Student/Default.aspx

TTC dgnarmak ورود mult طلا kish-ist IDPay · GitHub سورنا گالری | Details Google Translate Meeting List کارت خرید - تهران ال... Dictionary by Merri... Other bookn

آخرین ورود : 1390/11/10 امروز : ۱۴۰۱/۱۱/۵

آموزش مجازی کیش
Mohammad MohammadShahi عزیز به سیستم متمرکز موسسه علوم و فنون کیش خوش آمدید.
IP شما به آدرس 192.18.1.1 جهت حفظ امنیت بیشتر در سیستم ذخیره گردید.

سامانه خدمات الکترونیکی
موسسه آموزشی علوم و فنون کیش

صفحه اصلی :: ثبت نام اینترنتی :: پرداخت از طریق درگاه بانک :: ورود به آموزش آنلاین :: انتقال به شعبه مرکزی :: لیست پرداخت ها :: سوابق و نمرات :: اطلاع رسانی و تکالیف :: اطلاعات فردی :: جراست :: نمودار پیشرفت

پرداخت تعیین سطح ثبت نام نشده پرداخت هزینه دوره انتخاب روز و ساعت کلاس ثبت نام شده

فرم نظرسنجی از عملکرد استادان

از اینکه وقت خود را صرف پاسخگویی به سوالات این نظرسنجی می نمایید کمال تشکر را داریم .هدف ما از کسب نظرات شما ارائه شایسته ترین خدمات است.

زبان آموز گرامی , ضمن تشکر لطفا به سوالات زیر دقیق و صادقانه پاسخ دهید .	
1. حضور به موقع، مدیریت زمان و رعایت سرفصل، و تقویم آموزشی	<input type="radio"/> خیلی خوب <input type="radio"/> خوب <input type="radio"/> متوسط <input type="radio"/> ضعیف <input type="radio"/> خیلی ضعیف
2. توانایی تدریس موثر و انتقال صحیح محتوای آموزشی	<input type="radio"/> خیلی خوب <input type="radio"/> خوب <input type="radio"/> متوسط <input type="radio"/> ضعیف <input type="radio"/> خیلی ضعیف
3. ایجاد جو صمیمانه، استفاده از عوامل انگیزشی و شیوه های تعاملی و آموزشی	<input type="radio"/> خیلی خوب <input type="radio"/> خوب <input type="radio"/> متوسط <input type="radio"/> ضعیف <input type="radio"/> خیلی ضعیف
4. توجه به ارایه تکالیف در هر جلسه و تعهد به کنترل و بازگرداندن نسخه تصحیح و اصلاح شده	<input type="radio"/> خیلی خوب <input type="radio"/> خوب <input type="radio"/> متوسط <input type="radio"/> ضعیف <input type="radio"/> خیلی ضعیف
5. حضور معلم در تمامی جلسات ترم و عدم استفاده از معلم جایگزین	<input type="radio"/> خیلی خوب <input type="radio"/> خوب <input type="radio"/> متوسط <input type="radio"/> ضعیف <input type="radio"/> خیلی ضعیف
6. میزان تمایل برای شرکت در کلاس های استاد فعلی در ترم آینده	<input type="radio"/> خیلی خوب <input type="radio"/> خوب <input type="radio"/> متوسط <input type="radio"/> ضعیف <input type="radio"/> خیلی ضعیف

ثبت اطلاعات

❖ در صفحه باز شده ابتدا روی ایجاد کاربری و سپس روی ورود به LMS کلیک نمایید.

← → ↻ e.kish-ist.net/Student/?Type=LmsLogin 🔍 ☆ Incognito

چارگون TTC dgnarmak ورود mult طلا kish-ist IDPay · GitHub سوزنا گالری | Details Google Translate Meeting List کارت خرید - تهران ال... Other bookmarks

خروج ۱۴۰۱/۱۱/۱۲ امروز ۱۳۹۰/۱۱/۱۰ آخرین ورود

آموزش مجازی کیش
Mohammad MohammadShahi عزیز به سیستم متمرکز موسسه
علوم و فنون کیش خوش آمدید.
IP شما به آدرس 192.18.1.1 جهت حفظ امنیت بیشتر در سیستم ذخیره گردید.

سامانه خدمات الکترونیکی
موسسه آموزشی علوم و فنون کیش

صفحه اصلی :: ثبت نام اینترنتی :: پرداخت از طریق درگاه بانک :: ورود به آموزش آنلاین :: انتقال به شعبه مرکزی :: لیست پرداخت ها :: سوابق و نمرات :: اطلاع رسانی و تکالیف :: اطلاعات فردی :: حراست :: نمودار پیشرفت

پرداخت تعیین سطح ثبت نام نشده پرداخت هزینه دوره انتخاب روز و ساعت کلاس ثبت نام شده

2 ورود به LMS

:: آموزش نحوه ارسال تکلیف و مشاهده اطلاع رسانی ها

نام کاربری :
رمز عبور :
آدرس LMS :
<https://lms.kish-ist.net>

در صورتی که جهت ورود به برنامه آموزش مجازی مشکل دارید جهت ایجاد کاربری اینجا کلیک نمایید

1 ایجاد کاربری در LMS آموزش مجازی

تمامی حقوق این نرم افزار متعلق به موسسه علوم و فنون کیش محفوظ می باشد.
طراحی، پیاده سازی و گسترش توسط شرکت پارس فناوران

❖ وارد کاربری خود در سامانه LMS شده، در این صفحه بر روی **درسهای من** کلیک نمایید.

خانه

میز کار درسهای من

حالت ویرایش | sd |

خوش اومدی !setayesh 🙌

گاه‌شمار فعالیت‌ها

جستجو بر اساس نوع یا نام فعالیت

مرتب‌سازی بر اساس تاریخ‌ها ▾

۷ روز آینده ▾

مهلت هیچ فعالیت‌ی نزدیک نیست

تقویم

همهٔ درس‌ها ▾

رویداد جدید

بهمن ۱۴۰۱

اسفند ←

→ دی

ش	ی	د	س	چ	پ	ج
۱	۲	۳	۴	۵	۶	۷
موعد ۲ rk-session ...						

❖ در صفحه درسهای من ، کلاسهای که شما ثبت نام کرده اید نمایش داده می شود بر روی کلاس مورد نظر خود کلیک نمایید.
(با کلیک بر سطح خود میتوانید قسمت تالار اعلانات ، تالار گفتگو و همچنین تکالیف را مشاهده کنید).

sd

خانه

میز کار

درسهای من

درسهای من

نمای کلی درس

کارت

مرتب سازی بر اساس نام درس

جستجو

همه (به جز موارد حذف شده)

zahra ghahveh chi|MFC|F1FFFI۲۲۶

ترم آذر

۵۰% کامل شده

۱) **تالار اعلانات :** تمامی اطلاعات مهم از طرف موسسه و اساتید مانند: کنسل شدن کلاس، تاخیر و ... برای شما عزیزان در این قسمت درج خواهد شد.

درس شرکت کنندگان نمره ها شایستگی ها

جمع شدن همه

عمومی ▾

تالار گفتگو
تالار اعلانات



(1)

انجام شد ✓

تکلیف
Homework-session ۲



اگر انجام شده علامت بزن

تالار گفتگو
۱۴



★ توجه: لطفاً تالار اعلانات را هر روز چک کنید.

جمع شدن همه

عمومی

تالار گفتگو
تالار اعلانات



اعلانات و خبرهای عمومی

تذکر : زبان آموز گرامی برای اطلاع از کلاس و اخبار موسسه تالار اعلانات را هرروز چک کنید.

جلسه امروز ۱۱،۷ کنسل بوده و جلسه جبرانی اعلام خواهد شد.

۲) **تالار گفتگو:** تالار گفتگو برای رفع ابهامات درسی و سوالات شما زبان آموزان تشکیل شده است. با کلیک روی این قسمت گفتگوی جدید ایجاد کرده و مشکل خود را مطرح کنید.

درس شرکت کنندگان نمره ها شایستگی ها

جمع شدن همه

عمومی ▾

تالار گفتگو
تالار اعلانات



انجام شد ✓

تکلیف
Homework-session ۲



اگر انجام شده علامت بزن

تالار گفتگو
۱۴



(2)



اگر انجام شده علامت بزن

۱۴ GROUP

مشترک شدن در این تالار

شروع یک گفتگوی جدید

جستجو در تالارهای گفتگو

هیچ مباحثه‌ای در این تالار شروع نشده است




موضوع

متن





پیشرفته

انصراف

طرح در تالار

پر کردن قسمت‌هایی که با  مشخص شده‌اند الزامی است.


۳) نحوه ارسال تکلیف برای استاد:

عمومی ▾	
جمع شدن همه	
	<div>تالار گفتگو تالار اعلانات</div> 
<div>انجام شد ✓</div>	<div>تکلیف Homework-session ۲</div> 
<div>اگر انجام شده علامت بزن</div>	<div>تالار گفتگو ۱۴</div> 
<div>اگر انجام شده علامت بزن</div>	<div>تکلیف HOMEWORK SESSION ۳</div> 

(3)



توجه: با کلیک بر روی تکلیف جلسه مورد نظر می توانید تکالیف جلسه و زمان تحویل را مشاهده کنید.



اگر انجام شده علامت بزن

باز شده: یکشنبه، ۲ بهمن ۱۴۰۱، ۱۲:۰۰ صبح
مهلت: سه‌شنبه، ۴ بهمن ۱۴۰۱، ۱۲:۰۰ صبح

WORKBOOK PAGE ۴۵

NEW WORDS

Send your voice

.Write about your perfect week

✓ برای تحویل تکلیف بر روی آیکون **تحویل تکلیف** کلیک کنید.

تکلیف تحویل

وضعیت تحویل

No submissions have been made yet	وضعیت تحویل
نمره داده نشده است	وضعیت تصحیح
۱ روز ۱۲ ساعت باقیمانده	زمان باقیمانده



توجه: در صورت ارسال نکردن در بازه زمانی مشخص شده از طرف استاد، تکلیف شما ارسال نخواهد شد.

اگر انجام شده علامت بزن

باز شده: یکشنبه، ۲ بهمن ۱۴۰۱، ۱۲:۰۰ صبح
مهلت: سه‌شنبه، ۴ بهمن ۱۴۰۱، ۱۲:۰۰ صبح

WORKBOOK PAGE ۴۵

NEW WORDS


Send your voice

.Write about your perfect week

✓ برای ارسال فایل کلیک کنید.



حداکثر اندازه برای فایل‌های جدید: ۵ مگابایت، حداکثر تعداد فایل‌های پیوست: ۱۰



انواع فایل‌های مورد پذیرش:

فایل‌های اسناد .doc, .docx, .epub, .gdoc, .odt, .oth, .ott, .pdf, .rtf, .docx
فایل‌های تصویری .ai, .bmp, .gdraw, .gif, .ico, .jpe, .jpeg, .jpg, .pct, .pic, .pict, .png, .svg, .svgz, .tif, .tiff, .ai
فایل‌های صوتی .aac, .aif, .aifc, .aiff, .au, .flac, .m3u, .m4a, .mp3, .oga, .ogg, .ra, .ram, .rm, .wav, .wma, .aac
فایل‌های ویدیویی .3gp, .asf, .avi, .dif, .dv, .f4v, .flv, .fmp4, .m4v, .mov, .movie, .mp4, .mpe, .mpeg, .mpg, .ogv, .qt, .rmvb, .rv, .ts, .webm, .wmv, .3gp

تحویل تکلیف ✓

تحویل فایل

انصراف

ذخیره تغییرات

انتخاب فایل





فایل پوشست

No file selected. [...Browse](#)

ذخیره با نام

مؤلف

انتخاب اجازه‌نامه 

غیره

▼

[قرار دادن این فایل روی سایت](#)

✓ با استفاده از گزینه **browse**
از پوشه تکلیف خود
را بارگذاری کنید.

توجه: برای مرتب سازی می توانید نام تکلیف را
ذکر کنید.

✓ در پایان با کلیک بر روی گزینه "قرار دادن فایل بر روی سایت"
تکلیف خود را ارسال کنید.

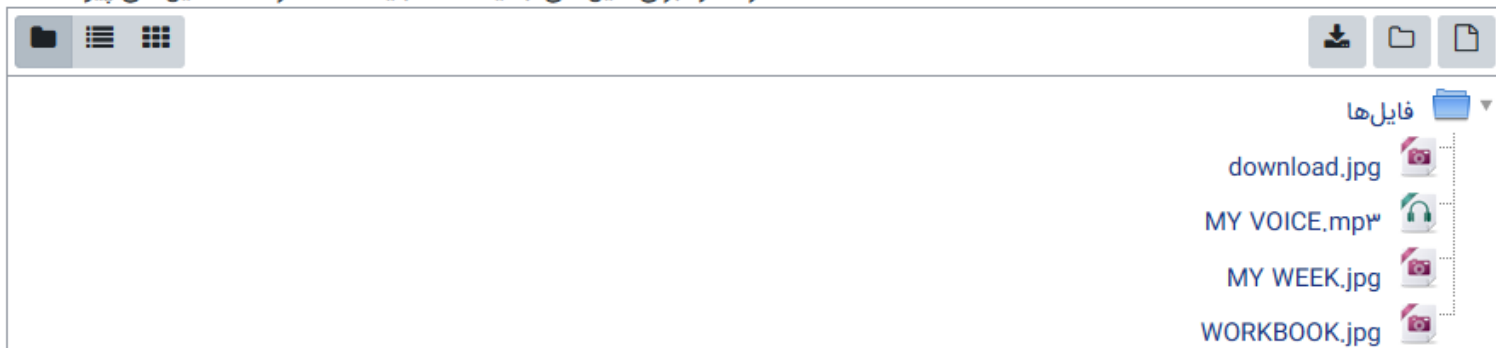


توجه: فایلها هر کدام حتماً باید تک به تک ارسال شوند.

تحويل تکليف

تحويل فایل

حداکثر اندازه برای فایل‌های جدید: ۵ مگابایت، حداکثر تعداد فایل‌های پیوست: ۱۰



انواع فایل‌های مورد پذیرش:

فایل‌های اسناد: doc, docx, epub, gdoc, odt, oth, ott, pdf, rtf

فایل‌های تصویری: ai, bmp, gdraw, gif, ico, jpe, jpeg, jpg, pct, pic, pict, png, svg, svgz, tif, tiff

فایل‌های صوتی: aac, aif, aifc, aiff, au, flac, m3u, m4a, mp3, oga, ogg, ra, ram, rm, wav, wma

فایل‌های ویدیویی: 3gp, asf, avi, dif, dv, f4v, flv, fmp4, m4v, mov, movie, mp4, mpe, mpeg, mpg, ogv, qt, rmvb, rv, ts, webm, wmv

انصراف

ذخیره تغییرات

✓ در آخر بر روی **ذخیره تغییرات** کلیک کنید.

جمع شدن همه

عمومی ▼

✓ در صورت کامل بودن تکلیف بر روی آیکون "انجام شد" کلیک کنید.

تالار گفتگو
تالار اعلانات



✓ انجام شد



تکلیف
Homework-session ۲



اگر انجام شده علامت بزن

تالار گفتگو
۱۴





با تشکر از

همراهی و

توجه شما

عزیزان